

ALUMNOS DE REINSCRIPCIÓN

INGRESA AL SISTEMA

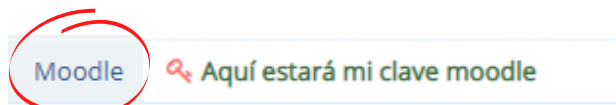
<http://200.94.123.69/clasesonline/login/index.php>



Introduzca su número de control.
ej. 20e409999 (**Letra e en minúscula**)

Su contraseña la debe consultar en el SIGEA.

Menú: Alumnos - Datos Generales



Tablero Preferencias Cuenta del usuario Cambiar contraseña

Para continuar, deberá cambiar su contraseña.

La primera vez el sistema le pedirá que cambie su contraseña.

Cambiar contraseña

Nombre_de_usuario 20e409999

Contraseña actual



.....

Escriba la contraseña asignada

Nueva contraseña



.....

Escriba su nueva contraseña

Nueva contraseña (de nuevo)



.....

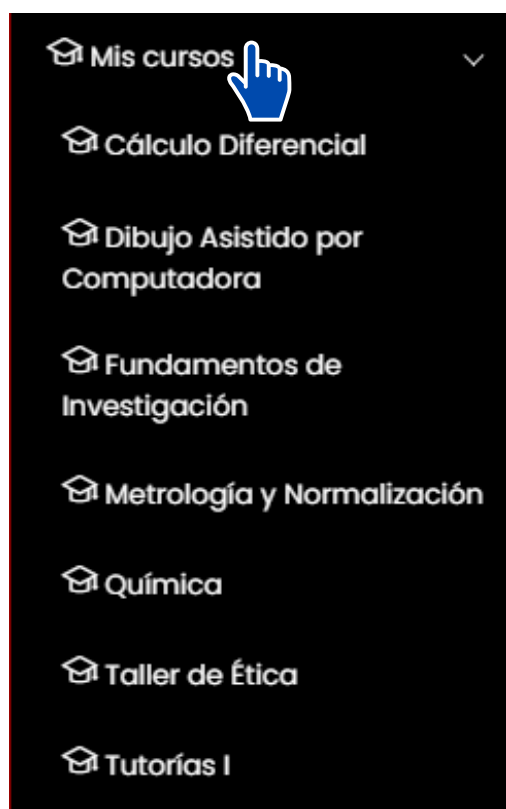
Confirme su nueva contraseña

Guardar cambios



Una vez que ingresa el sistema le muestra el tablero, donde podrá ver los cursos a los que está inscrito.

En caso de no encontrar alguna de sus asignaturas comunicarse con su Jefe de División.



En el menú Mis Cursos de igual forma se mostrará el listado de las asignaturas inscritas.

Al dar clic en la asignatura aparecerá el contenido de las asignaturas.

La primera sección será la de Bienvenida.



Datos de Contacto del Docente:

Correo: czarracino@macuspana.tecnm.mx

Es para mi un placer darles la bienvenida al Curso de "Cálculo Diferencial", este curso es recomendable para estudiar cualquier carrera del área de las Ingenierías, que ofrece el Instituto Tecnológico Superior de Macuspana.

Te invito a revisar el contenido y actividades que deberás desarrollar y que son acordes al programa de estudios, los tiempos recomendados por tema, la manera de evaluar, entre otros temas. Consúltala cada vez que sea necesario.

En la sección de avisos encontrará, encuadre, planeación, plan de asignatura y evaluación diagnóstica, consulte esta información antes de iniciar el curso.

 Avisos

 Programa de estudio de la asignatura 206.5KB Documento PDF

 Planeación 380.4KB Documento PDF

 Encuadre 390.2KB Documento PDF

 Evaluación Diagnostica 545.7KB Documento PDF

NAVEGACIÓN EN LOS CURSOS

HIMNO, MISIÓN, VISIÓN Y VALORES

Video Institucional TECN M

Himno de los Tecnológicos TECN M

Examen sobre el Himno

Restringido No disponible, a menos que: La actividad Himno de los Tecnológicos TECN M está marcada como completada

Historia del ITSM

Misión, Visión y Valores ITSM

Evaluación sobre Misión, Visión y Valores

Conoce el Instituto Tecnológico Superior de Macuspana

Mapa Mental sobre las áreas del ITSM










Nombre del Tema o Unidad

Avance de los temas, clic para marcarlo como visto.

Contenidos, subtemas, actividades, exámenes, etc.,

TIPO DE RECURSOS

En la exploración de los cursos se puede encontrar con actividades como las siguientes:

-  Carpeta de recursos, cuando de clic aparecerá una serie de archivos que son de uso general como, formatos de entrega de tareas, lineamientos de proyectos, plantillas, etc.
-  Documento PDF, al dar clic descargará o mostrará un PDF, relacionado con la asignatura, ampliación de un tema, planeación encuadre, etc.
-  Página que contiene algún enlace como un vídeo, u otro material adicional.
-  Encuestas, este contenido muestra página para llenar encuestas por lo general sin calificación.
-  Exámenes, página que muestra examen que pueden ser de: Opción múltiple, arrastrar y soltar, colocar etiquetas en una imagen, relacionar Columnas, etc.
-  Página de moodle con contenido sobre el tema o asignatura.
-  Contenido del tema organizado en secciones
-  Actividad o tarea que requiere subir de un archivo a la plataforma.
-  Foro para compartir opiniones con el profesor o con tus compañeros, sobre algún tema de la asignatura.

NAVEGACIÓN

Al ingresar a una lección se puede ir navegando de lección en lección.

Tablero Mis cursos Ambiente ITSM Bienvenida Vídeo de Bienvenida al Curso

Barra de navegación

Vídeo de Bienvenida al Curso

Ir a una sección en específico

ACTIVIDAD ANTERIOR

Recursos

Ir a...

ACTIVIDAD SIGUIENTE

Vamos a conocernos

Ir a la sección o lección anterior (indica el nombre de la lección).

Ir a la sección o lección siguiente (indica el nombre de la lección).

CONFIGURANDO MI PERFIL

🌐 🔔 💬 👤

Carlos Alejandro García Martínez

⌵

🕒 Tablero

👤 Perfil

📖 Calificaciones

💬 Mensajes

🔧 Preferencias

🚪 Salir

Preferencias

Cuenta del usuario

Editar perfil **2**

Cambiar contraseña

Idioma preferido

Preferencias del foro

Preferencias del editor

Nombre

Carlos Alejandro

Apellido(s)

García Martínez

Dirección Email

L20E409999@macuspana.tecnm

Mostrar correo

Mostrar mi dirección de correo sólo a mis compañeros de curso

Perfil MoodleNet

Avatar

Seleccione su país

México

Blogs

Preferencias del blog

Blogs externos

Registrar un blog externo

Cambiar los datos que desee.

Agregue una foto de perfil

Imagen actual

Ninguno(a)

Imagen nueva

?

Tamaño máximo para archivos: 20MB, número máximo de archivos: 1

Archivos

Arrastre y suelte los archivos aquí para subirlos

Tipos de archivos aceptados:
Archivos de imagen usados en la web .gif .jpe .jpeg .jpg .png .svg .svgz

Selector de archivos

Archivos recientes

Subir un archivo

Descargar desde URL

Archivos privados

Wikimedia

Adjunto

Elegir archivo FOTO.png

Guardar como

Autor

Carlos Alejandro García Martínez

Seleccionar licencia

Licencia no especificada

Subir este archivo

Una vez modificado los datos requeridos haga clic en el botón

Actualizar información personal

PARTICIPACIÓN EN UN FORO

Vamos a conocernos

Que el alumno participe indicando la siguiente información:

1. Nombre completo.

2. ¿Donde Vive?

3. Bachiller de procedencia

4. Cuales son sus expectativas de su carrera

5. Cuales son sus fortalezas o habilidades que posee que le pueden ayudar con su carrera.

6. Cuáles son las debilidades que tiene en el ámbito educativo.

Instrucciones para el Foro

Participar en el Foro

Añadir un nuevo tópico/tema de discusión aquí

Discusión

Comenzado por

Último mensaje ↓

Rélicas

Suscribir

☆ Conociendonos

JOSE GUADALU...

31 jul. 2020

JOSE GUADALU...

31 jul. 2020

0

Ver comentario de tus compañeros y hacer una replica o comentario.

Enlace permanente Responder (réplica)

Escriba su respuesta...

Enviar Cancelar Avanzada

Examen Final

Descripción o instrucciones del examen.

Método de calificación.

Método de calificación: Calificación más alta

Ingresar al examen


[Comenzar el examen ya](#)

TIPOS DE PREGUNTAS

Navegación dentro del examen

1	2	3	4	5	6
7	8	9	10		

[Terminar intento ...](#)



Al dar clic en las etiquetas puede navegar entre las preguntas

Navegación dentro del examen

1	2	3	4	5	6
7	8	9	10		

[Terminar intento ...](#)

Pregunta arrastrar soltar: arrastre las etiquetas y suéltelas en el espacio en blanco.

Navegación dentro del examen

1	2	3	4	5	6
7	8	9	10		

[Terminar intento ...](#)

Pregunta arrastrar soltar en imagen: arrastre las etiquetas y suéltelas en el espacio en blanco de la imagen

Navegacion dentro del examen

1	2	3	4	5	6
7	8	9	10		

[Terminar intento ...](#)

Preguntas de Relacionar: En cada concepto u oración elijá la opción que considera correcta.

Navegación dentro del examen

1	2	3	4	5	6
7	8	9	10		

[Terminar intento ...](#)

Preguntas Múltiples Respuestas: Marque las respuestas que considere correcta

Navegación dentro del examen

1	2	3	4	5	6
7	8	9	10		

FINALIZANDO

Al terminar aparecerá el listado de las preguntas y sus status.

[Regresar a modificar respuestas](#)

Enviar las respuestas ya no se podrán modificar.

ENVIANDO TAREA

Mapa Mental sobre las áreas del ITSM

Una vez revidado los vídeos virtuales del ITSM, desarrolle un mapa mental u organigrama en el que usted de a conocer los edificios mostrados y las áreas que tiene cada uno de los edificios.

Te mostramos un pequeño ejemplo:

Descripción de la tarea lo que se debe hacer.

Estatus de la entrega

Estatus de la entrega	Sin intento	Indica si ya subió la tarea o no
Estatus de calificación	No calificado	Indica si ya fue calificada la actividad por el profesor
Fecha de entrega	martes, 18 de agosto de 2020, 00:00	Fecha límite de entrega de la actividad
Tiempo restante	17 días 10 horas	Tiempo que le resta para realizar la actividad

Criterio para calificar	Rúbrica para calificar el Mapa Mental de los Edificios y Departamentos del ITSM.			
Alcance del Mapa Mental	El alumno incorpora 0 Edificios 0 puntos	El alumno incorpora 1 o 2 Edificios que se muestran en los vídeos. 6 puntos	El alumno incorpora 3 de los 4 Edificios que se muestran en los vídeos. 8 puntos	El alumno incorpora los 4 Edificios que se muestran en los vídeos. 10 puntos
Presentación	El alumno no entrega mapa mental. 0 puntos	El alumno elaboró el mapa mental a mano. 8 puntos	El alumno elaboró el mapa mental con un software de computadora. 10 puntos	
Departamentos	El alumno incorpora 0 Edificios 0 puntos	El alumno incorpora al menos 10 departamentos del ITSM 20 puntos	El alumno incorpora al menos 15 departamentos del ITSM 30 puntos	El alumno incorpora al mas de 18 departamentos del ITSM 40 puntos
Colores	El alumno no entrega mapa mental 0 puntos	El alumno realiza todos los elementos del mapa del mismo color. 30 puntos	El alumno establece colores, con lo cual se puede observar las diferencias de edificios y departamentos. 40 puntos	

Si la actividad se evaluará con una rubrica le aparecerá para que sepa los criterios que se evaluarán.

Es importante que cumpla con la nomenclatura del nombre del archivo que sea dictada por el profesor. Si no la especifique siempre tome encuenta que lleve al menos número de control, nombre y nombre de la actividad.

Comentarios al envío

Comentarios (0)

Una vez que tenga la actividad haga clic en añadir envío.

Añadir envío

Usted aún no ha hecho un envío.

Archivos

1 Clic para subir un archivo

Arrastre y suelte los archivos aquí para subirlos

Tipos de archivos aceptados:

Todos los tipos de archivos

Guardar cambios

Cancelar

Selector de archivos

Archivos recientes

Subir un archivo

Descargador de

Archivos privados

Wikimedia

Adjunto

Elegir archivo

Guardar cambios

Autor

Carlos Alejandro García Martínez

Seleccionar licencia

Licencia no especificada

Subir este archivo

Guardamos el archivo en la tarea.

Elegir la opción de subir archivo.

Buscar archivo en su equipo.

Subir el archivo al servidor.

Envíos de archivo

Guía de Pano (1).pdf

31 de julio de 2020, 13:50

Ver el archivo que se subió.

Comentarios al envío

Comentarios (0)

Editar el archivo que se envió.

Quitar el archivo que se envió.

Editar envío

Quitar envío

Usted todavía puede hacer cambios a su envío.

Enviar el archivo al profesor, si aparece este botón debe darle clic para marcar la tarea como entregada.

Enviar tarea

Confirmar envío

☐ Este envío es mi propio trabajo, excepto en donde he reconocido el uso de los trabajos de otras personas.

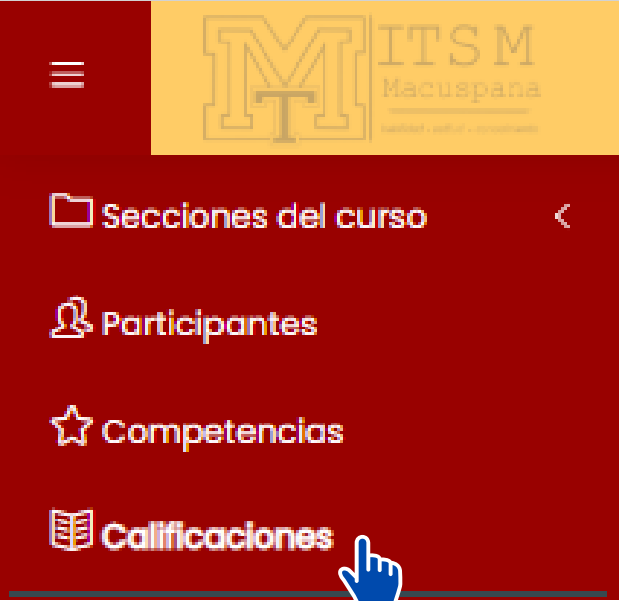
¿Está Usted seguro de querer enviar su trabajo para que sea calificado? Usted ya no le podrá hacer más cambios

Continuar

Cancelar

Si su profesor marco declaratoria de envió debe darle clic en continuar.

MIS CALIFICACIONES



Se mostrará el listado de todas las actividades evaluables de su curso.

Ítem de calificación	Ponderación calculada	Calificación	Rango	Porcentaje	Retroalimentación	Contribución al total del curso
Ambiente ITSM						
Misión, Visión y Valores ITSM	0.00 % (Vacía)	-	0–100	-		0.00 %
Evaluación sobre Misión, Visión y Valores	0.00 % (Vacía)	-	0–10	-		0.00 %
Examen sobre el Himno	4.76 %	7.78	0–10	77.78 %		3.70 %
Realizar Mapa Mental sobre Modelo Educativo	0.00 % (Vacía)	-	0–100	-		0.00 %
Análisis de los trámites que realizabas en la Preparatoria	0.00 % (Vacía)	-	0–100	-		0.00 %
Asistencia	47.62 %	100.00	0–100	100.00 %		47.62 %
Mapa Mental sobre las áreas del ITSM	0.00 % (Vacía)	-	0–100	-		0.00 %
Examen Final	47.62 %	2.50	0–100	2.50 %		1.19 %
Total del curso	-	110.28	0–210	52.51 %		-

DIRECTORIO

Director Académico
Mtro. José Angel Cordoba García
diracademica@macuspana.tecnm.mx

Subdirectora Académica
Mtra. Rubí Fabiola Falcón Moreno
subacademica@macuspana.edu.mx

Jefa Div. Ing. Industrial
Ing. Beatriz García Jerónimo
industrial@macuspana.tecnm.mx

Jefe Div. Ing. Sistemas Computacionales
Ing. Javier Oyosa Pérez
sistemas@macuspana.edu.mx

Jefe Div. Ing. Electromecánica
Ing. Jesús Alejandro Cadena de Alba
electromecanica@macuspana.tecnm.mx

Jefe Div. Ing. Civil
Ing. Carlos Manuel Arcia Félix
civil@macuspana.edu.mx

Jefa Div. Ing. Gestión Empresarial
Ing. Beatriz García Jerónimo
gestion@macuspana.tecnm.mx

Jefe Div. Ing. Industrias Alimentarias
Ing. Gustavo Malagón Marín
alimentarias@macuspana.edu.mx

Jefe Div. Ing. Petrolera
Ing. Daniel Martínez Santiago
petrolera@macuspana.tecnm.mx

Jefe Div. Ing. Mecatrónica
Ing. José Guadalupe Aguilar Hernández
mectaronica@macuspana.edu.mx

Jefe de Ciencias Básicas
Ing. Clemente Silván Emeterio
basicas@macuspana.tecnm.mx

Jefa de Desarrollo Académico
Ing. Rebeca Carolina Pérez González
desarrollo@macuspana.edu.mx